

1092 E3 教學平台工作坊: 教師與課程助理.

教務處教學資源組



大綱

E3帳號開通與登入方式

E3功能簡介

E3課程設定

E3學生管理

E3上傳evercam教材

E3上傳教材

E3新增活動資源



A decorative graphic on a blue background. It features several light bulbs hanging from the top left, with one bulb glowing white. A large, stylized white 'V' shape is centered on the page. To the right of the 'V' is a white icon of a person sitting at a computer.

SECTION 1

E3帳號開通與登入方式



E3帳號開通

• NYCU Portal 啟用

1

啟用網址：

- 請上NYCU單一入口網點選「啟用帳號」。

2

帳號類型

- 教師：A + 舊員編(專任)、F + 舊員編(兼任)
- 職員：B + 舊員編(公職)、E + 舊員編(約用)
- 學生：學號

3

設定NYCU信箱

- 你可以選擇繼承原YM、GM.YM的信箱帳號，輸入原密碼即可。
- 也可直接設定新信箱

4

設定NYCU Portal 密碼

- 請依照說明設定密碼，（此密碼為登入入口網密碼）

NYCU登入畫面

首頁登入



選擇登入方式

已啟用→登入 1

未啟用→啟用帳號 2



教師

員編：A（專任）
F（兼任）



職員

員編：B（公職）
E（約用）

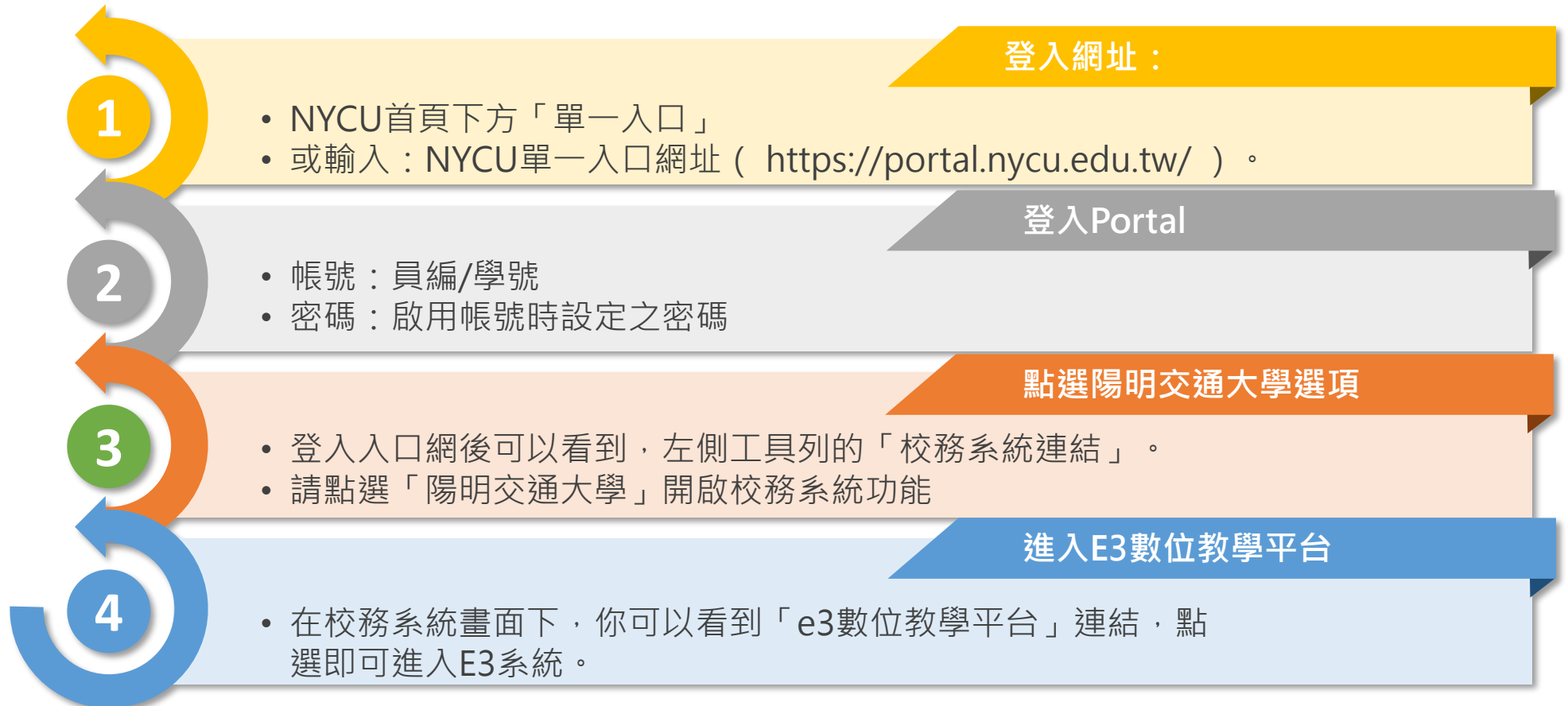


學生

學號：校內/外

E3帳號登入

- NYCU Portal 登入



陽明交通大學

陽明校區

交大校區

陽明交大首頁

修改密碼

帳號安全

全部

教務

總務

其他

e3 數位教學平台

e3 (Learning management system)

課務管理系統

Comprehensive Curriculum Management System

NYCU Portal 登入 E3數位教學平台

點選：
陽明交通大學→全部→e3數位教學平台



當期課程

本學期修課/授課列表



校內資源

智財權/論文比對資源
列表



助理課程

系所開設課程之帳號管
理列表



SECTION 2

E3功能簡介



Your Date Here

Your Name

E3功能簡介

課程工具列：包含課程資訊（課程綱要、成員公告）、內容管理（教材、作業、討論與測驗等活動）、評量管理（成績相關）、課程管理等功能。



啟動編輯模式：點此即可開始進行教材上傳、活動新增、編輯管理等動作。

課程訊息置頂區：放置頂的訊息、課程重要資料，方便同學進入課程後即可觀看到的區域。

教材、課程活動區：可分主題模式或週次模式，在此區可上傳教材文件（多媒體）、參考網頁、作業、討論區、測驗...等

E3課程設定

- 進入課程後，請點選左側的工具列的課程管理下，選擇「修改設定」進入。

The screenshot displays the E3 course management interface. On the left is a sidebar with various management tools. The main area shows the 'NYMU測試課程2' course details. A red box highlights the '修改設定' (Edit Settings) option in the '課程管理' (Course Management) section, with a red arrow pointing to the '編修課程設定' (Edit Course Settings) dialog box on the right.

NYMU測試課程2

課程管理

課程管理 | 使用者 | 報表

修改設定
課程完成進度
過濾
成績
備份
還原
匯入
發佈
重置
版面設定
管理二維條碼

題庫

試題
題目分類
匯入
匯出

編修課程設定 ▶ 展開全部

- ▶ 一般
- ▶ 說明
- ▶ 課程格式
- ▶ 外觀
- ▶ 檔案與上傳
- ▶ 追蹤完成進度
- ▶ 群組
- ▶ 角色更名 ?

儲存並顯示 取消

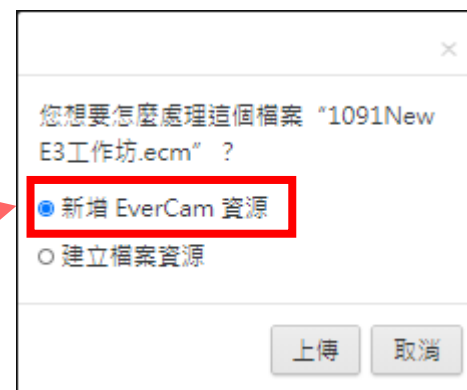
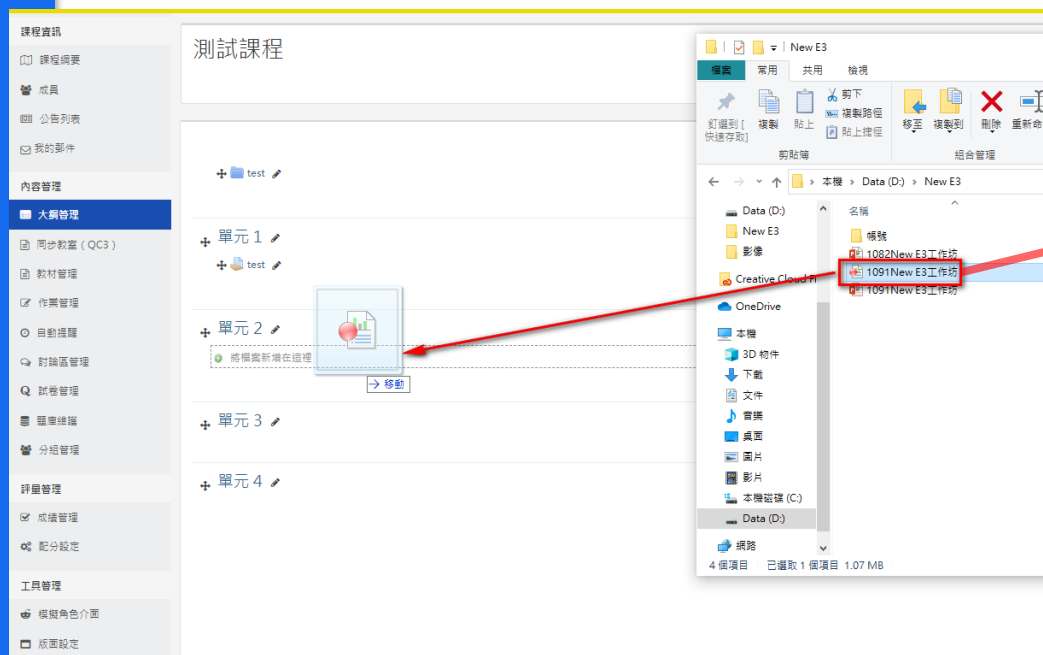
E3學生管理



可用e-mail或姓名，搜尋欲加入課程的學生。
用姓名搜尋時，建議以名來搜尋。
例如，王柏融，就搜尋「柏融」。

E3上傳evercam教材

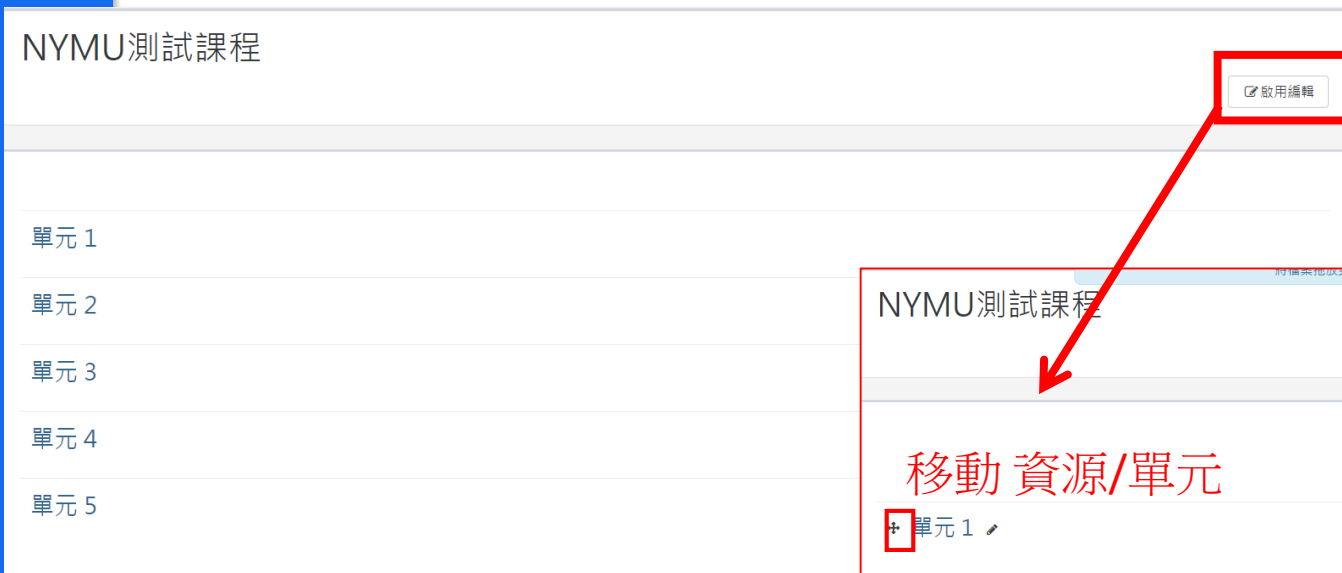
- 在編輯模式下在要新增的ecm檔拖曳到課程單元→出現**虛線框**→選擇Evercam資源後點選上傳即完成。




1. 因Evercam檔案大小上傳時間不定。
2. 上傳Evercam後，無法立即觀看教材需等待後台轉檔完才能觀看。
3. 設定請上資料請參考平台使用說明(教師/助教版)。

E3上傳教材

- 進入課程後，請點選右上方的「啟動編輯模式」按鈕或是左側工具列的系統管理下的啟動編輯模式」連結進入。

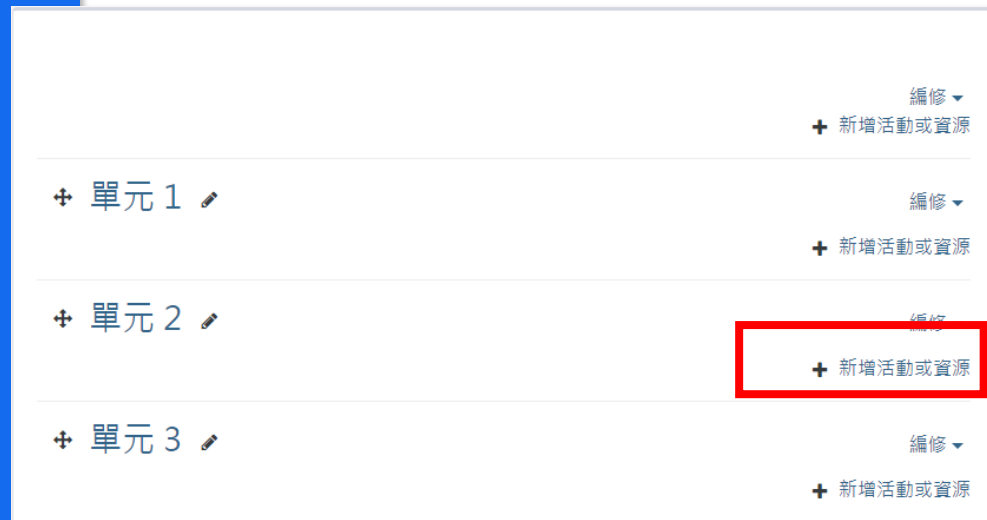


1. 開啟編輯功能
2. 選擇要上傳之教材直接拖曳到要新增的單元。
3. 點選上傳之教材文字旁的「」圖形可修改教材名稱。



E3新增活動資源

- 在編輯模式下在要新增的單元點選→ 新增活動或資源



1. 在此可新增教材、網頁資訊、討論區、作業等內容。
2. 選擇要新增的活動後，點選「新增」按鈕進入新增內容設定。
3. 設定請上資料請參考平台使用說明(教師/助教版)，

A decorative graphic on a blue background. It features several light bulbs hanging from the top left, with one bulb glowing. A large, stylized white question mark is positioned in the center, with a graduation cap on top of it. To the right of the question mark is a speech bubble icon. The background is decorated with blue geometric lines forming a large 'V' shape.

FAQ

- 老師篇
- 學生篇



老師篇


1. 不知道如何進入E3數位教學平台？



答：請先啟用陽明交大入口網帳號，從入口網登入後可以在校務系統連結下的陽明交通大學中找到「e3數位教學平台」連結，點選即可進入e3系統。

老師篇

2.帳號無法登入入口網？

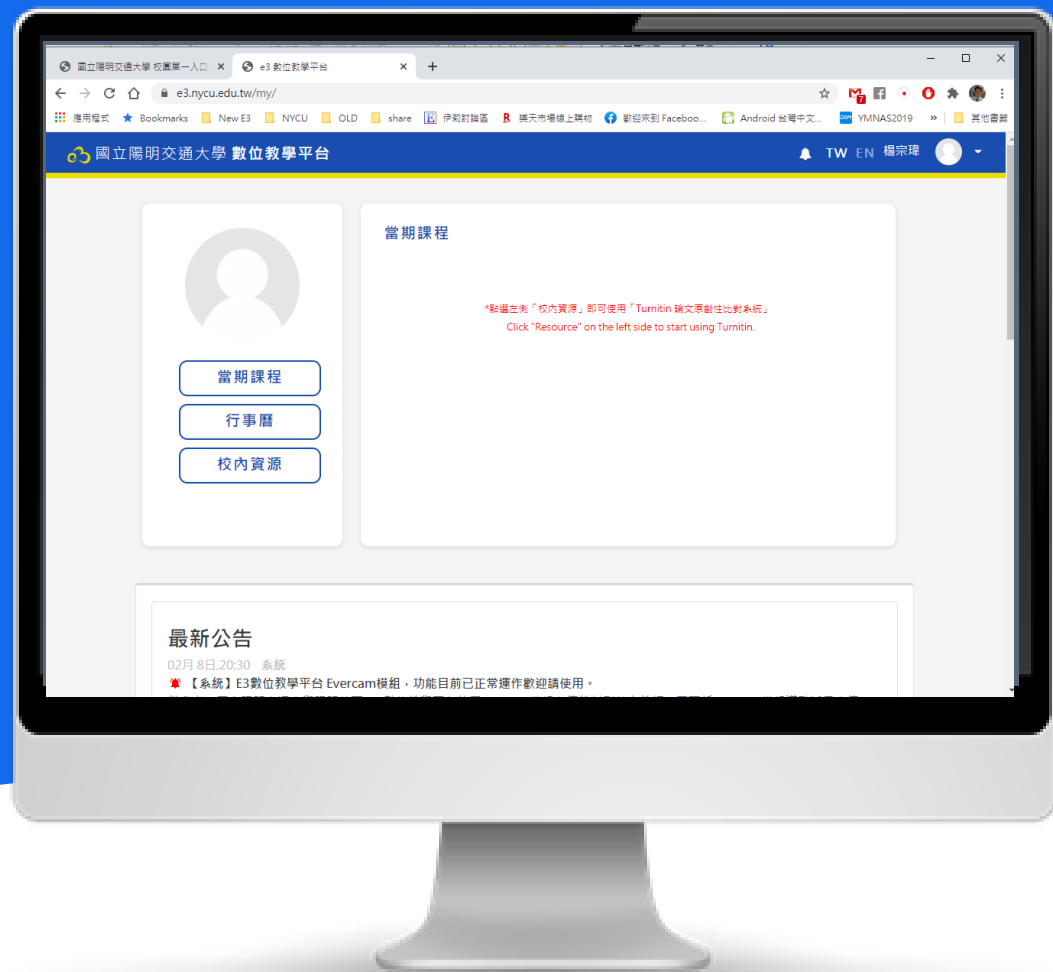


答：可能問題有：

- (一) 尚未啟用帳號：先啟用陽明交大入口網帳號。
- (二) 新進老師：尚未開課，課務系統尚無教師資料，如法登入。請確認課務系統中是否已有老師資料。

老師篇

3.為何登入數位教學平台，目前課程只顯示舊的課程資料？



答：針對老師登入數位教學平台只顯示舊的課程資料可能的問題如下：

（一）專任老師：

■登入舊New e3數位教學平台

（ <https://newe3.ym.edu.tw> ），因此只顯示1091課程資料。

解：請由NYCU 單一入口(<https://www.nycu.edu.tw>)登入E3即可。

（二）兼任老師：

■登入舊New e3數位教學平台

（ <https://newe3.ym.edu.tw> ），因此只顯示1091課程資料。

解：請由NYCU 單一入口(<https://www.nycu.edu.tw>)登入E3即可。

■啟用帳號登入（ KZ、HE、GE等其他身份 ），非兼任帳號登入（ FB ），因此只顯示1091課程資料。解：請由NYCU 單一入口(<https://www.nycu.edu.tw>)重新啟用兼任教師帳號*，成功啟用後即可由NYCU入口登入E3。*註：重新啟用時信箱請重設新的，不能與上一個帳號相同。

老師篇

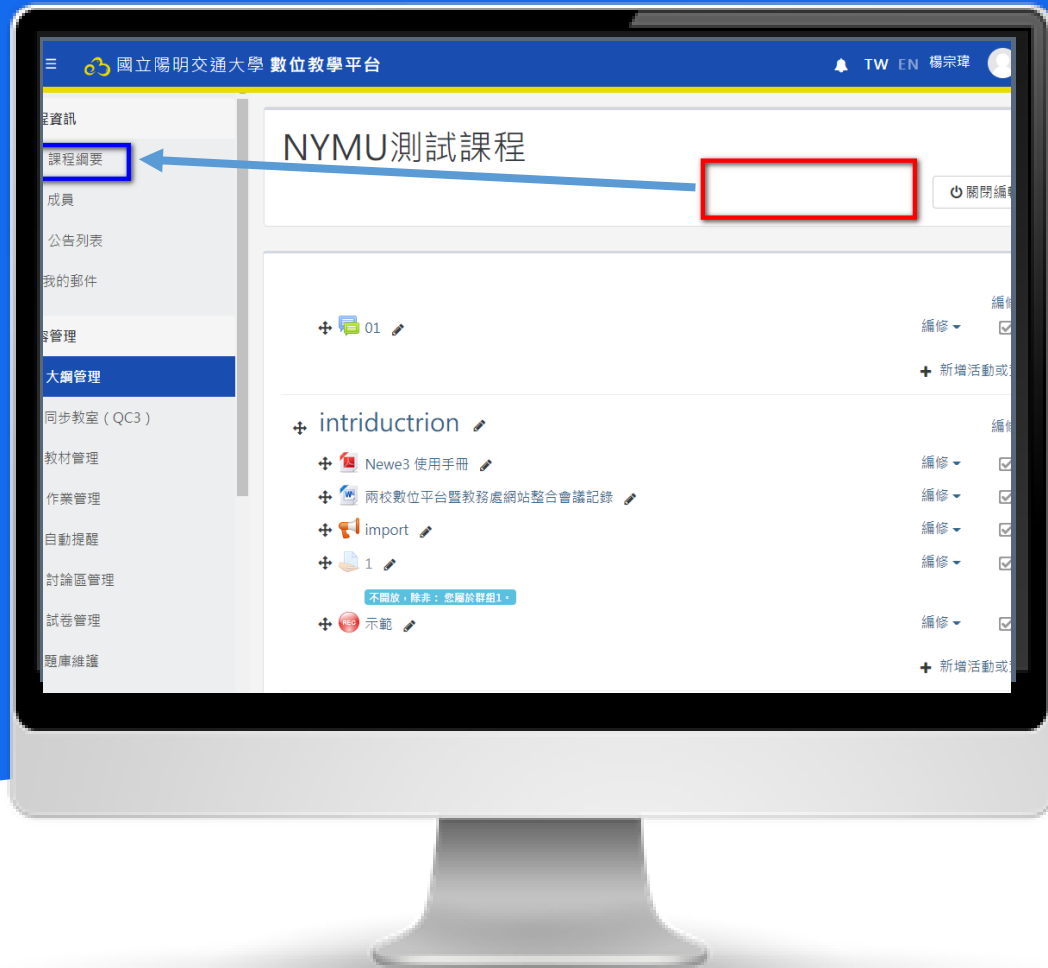
4.為何登入數位教學平台，我的所屬單位跟本學期部分課程資訊有誤？



答：針對此狀況可能是舊系統(員編5碼)，轉換新系統(員編6碼)時，部分帳號在某些資料欄位規則上發生對應錯誤，產生之狀況。解：目前已請資通中心協助更正，若仍有此狀況請跟課務組或教資組聯繫。

老師篇


5. E3上找不到之前的輸入的課程大綱匯入功能？



答：E3已跟課務系統整合，在課程資訊下的「課程綱要」頁面已有課程資訊與週次表等內容；因此之前匯入功能已移除，教師可在課程設定中將單元模式改為週次模式

學生篇

1.為何我無法登入數位平台？

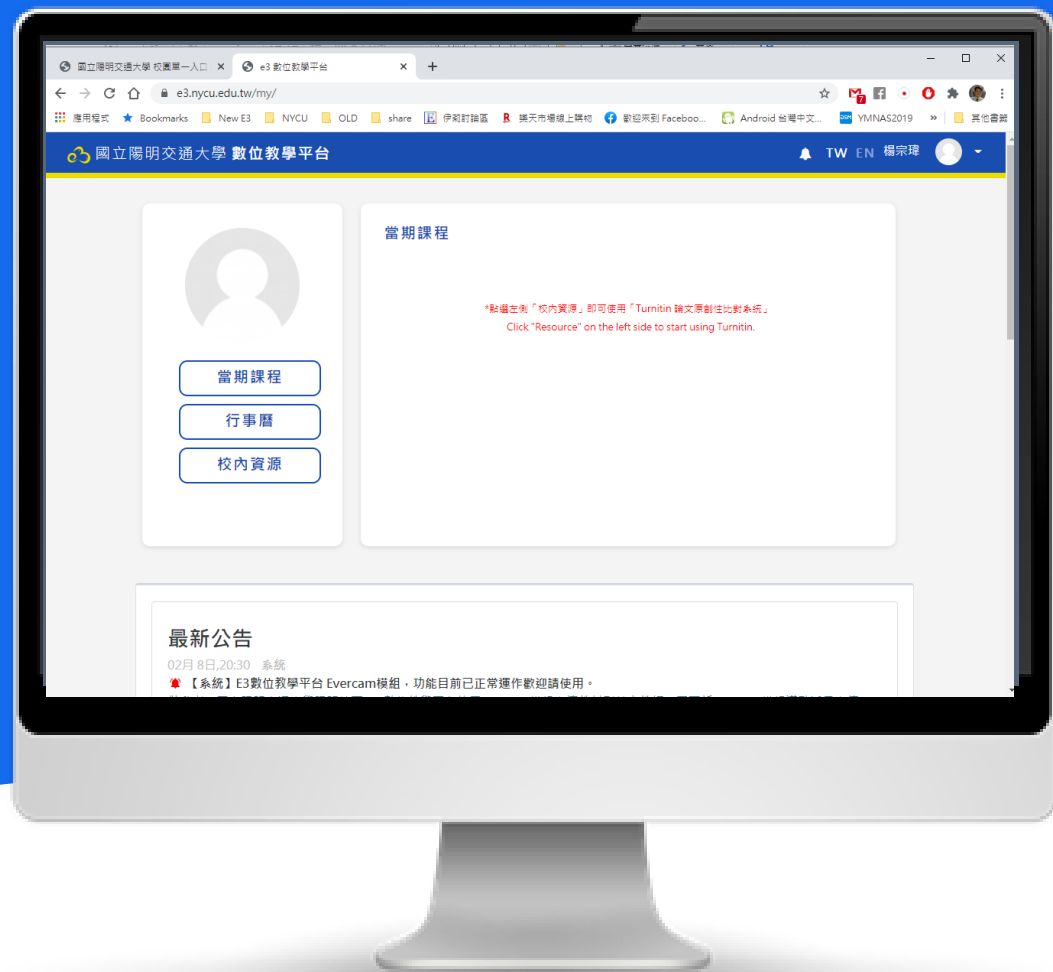


答：無法登入E3有以下狀況：

- 尚未啟用NYCU帳號→請到學校首頁啟用NYCU帳號後再登入E3。
- 已啟用，但仍無法登入→請確認登入方式是不是：由NYCU入口→陽明交通大學→e3數位教學平台。
(非newe3.ym.edu.tw與e3.ntcu.edu.tw)
- 身份為校際選課、隨班附讀生→尚未啟用NYCU帳號→請到學校首頁啟用NYCU帳號後再登入E3。
- 身份為外校旁聽生→不具有帳號，需透過老師協助申請帳號，請與該課老師聯繫。

學生篇

2.為何登入數位平台只看到上學期課程或是完全沒有課程或是課程不一致？



答：登入E3無法看到正常課程有下列情況：

- 請確定登入平台是否正確→請確認登入方式是不是：由NYCU入口→陽明交通大學→e3數位教學平台。（非newe3.ym.edu.tw與e3.ntcu.edu.tw）
- 平台正確但是少了課程→請確認課程是否已在E3開啟（選課人數位未達開課門檻前，課程無法開啟）。
- 平台正確但是少了或多了課程→若是剛完成加退選作業，系統最快在3小時內會同步，請耐心等待。

學生篇

3.為何系統一直說我帳密錯誤，無法登入？



答：登入發生帳密錯誤有下列情況：

- 請確定密碼是否有錯→修改密碼方法：由NYCU入口→選忘記密碼→重設密碼。
- 請確定是否由舊入口網登入E3→請登出舊入口網，再由NYCU入口→陽明交通大學→e3數位教學平台，即可正常。
- 請確定是否超過半年未更新密碼→陽明交通大學→NYCU入口→修改個人密碼。

The background is a solid blue color. In the top left corner, there are four hanging light bulbs: three are orange and one is white. The white bulb is illuminated, with light rays emanating from it. A large, stylized white 'X' shape is centered on the slide, formed by two intersecting lines. The text '謝謝' is written in white, bold, sans-serif font, centered within the 'X' shape.

謝謝

- E3 詳細使用手冊及FAQ請上教資組網頁下載，將持續更新。
- 如有其他使用上之問題，歡迎老師來電或寄信箱，聯絡方式如下：
 - 分機：62101、50161、31433
 - E-mail：derek@nycu.edu.tw、s0913@nycu.edu.tw、mcko@nycu.edu.tw

